

Uchwała Nr XXII/112/2013
Rady Gminy Świdziebnia
z dnia 25 lutego 2013 roku

zmieniająca Uchwałę Nr XXI/104/2013 Rady Gminy Świdziebnia z dnia 28 stycznia 2013 roku w sprawie uchwalenia Wieloletniej Prognozy Finansowej Gminy Świdziebnia na lata 2013 - 2021

Na podstawie art. 30 ust 2 ustawy z dnia 8 marca 1990 r. o samorządzie gminnym (tekst jednolity z 2001 r. Dz. U. Nr 142, poz. 1591 z późniejszymi zmianami) oraz art. 232 ustawy z dnia 27 sierpnia 2009 r. o finansach publicznych (Dz. U. Nr 157, poz. 1240 z późniejszymi zmianami) Rada Gminy u c h w a l a c o następuje:

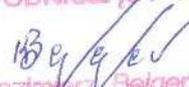
w Uchwale Nr XXI/104/2013 r. z dnia 28 stycznia 2013 roku w p r o w a d z a się następujące zmiany.

§ 1. Dokonać zmian w załączniku nr 1 WPF w zakresie zgodności z planem budżetu na 2013 r. po zmianach dokonanych do dnia 25 lutego 2013 roku

§ 2. Wykonanie uchwały powierza się Wójtowi Gminy.

§ 3. Uchwała wchodzi w życie z dniem podjęcia i podlega ogłoszeniu w sposób zwyczajowo przyjęty

PRZEWODNICZĄCY RADY

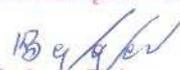

Kazimierz Bejger

Uzasadnienie

Niniejszą uchwałą dokonuje się zgodności WPF z uchwałami budżetowymi podjętymi do 25 lutego 2013 roku

Ponadto rok 2013 został uzupełniony o układ zgodny z rozporządzeniem Ministra Finansów (Dz. U. 2013, poz. 86).

PRZEWODNICZĄCY RADY


Kazimierz Bejger

L.p.	Formuła	Wyszczególnienie	Wykonanie 2010	Wykonanie 2011	Plan 3 kw. 2012
1	[1.1]+[1.2]	Dochody ogółem	15 152 067,47	16 861 517,99	16 104 937,21
1.1		Dochody bieżące	14 426 282,97	14 952 186,79	15 400 908,21
1.1.1		dochody z tytułu udziału we wpływach z podatku dochodowego od osób fizycznych	0,00	0,00	0,00
1.1.2		dochody z tytułu udziału we wpływach z podatku dochodowego od osób prawnych	0,00	0,00	0,00
1.1.3		podatki i opłaty	0,00	0,00	0,00
1.1.3.1		z podatku od nieruchomości	0,00	0,00	0,00
1.1.4		z subwencji ogólnej	0,00	0,00	0,00
1.1.5		z tytułu dotacji i środków przeznaczonych na cele bieżące	0,00	0,00	0,00
1.2		Dochody majątkowe, w tym	725 784,50	1 909 331,20	704 029,00
1.2.1		ze sprzedaży majątku	2 680,00	1 800,00	0,00
1.2.2		z tytułu dotacji oraz środków przeznaczonych na inwestycje	0,00	0,00	0,00
2	[2.1]+[2.2]	Wydatki ogółem	17 426 073,42	18 199 861,34	16 211 303,21
2.1		Wydatki bieżące, w tym:	13 520 878,92	14 437 246,24	15 341 303,21
2.1.1		z tytułu poręczeń i gwarancji	50 000,00	50 000,00	50 000,00
2.1.1.1		w tym: gwarancje i poręczenia podlegające wyłączeniu z limitów spłaty zobowiązań określonych...	50 000,00	50 000,00	50 000,00
2.1.2		na spłatę przejętych zobowiązań samodzielnego publicznego zakładu opieki zdrowotnej przekształco...	×	×	×
2.1.3		wydatki na obsługę długu	122 614,89	235 514,33	300 000,00
2.1.3.1		w tym odsetki i dyskonto określone w art. 243 ust. 1 ustawy lub art. 169 ust. 1 ufp z 2005 r..	122 614,89	235 514,33	300 000,00
2.2		Wydatki majątkowe	3 905 194,50	3 762 615,10	870 000,00
3	[1] -[2]	Wynik budżetu	-2 274 005,95	-1 338 343,35	-106 366,00
4	[4.1] + [4.2] +	Przychody budżetu	3 711 860,07	2 854 801,00	1 174 910,00
4.1		Nadwyżka budżetowa z lat ubiegłych	0,00	0,00	0,00
4.1.1		w tym na pokrycie deficytu budżetu	0,00	0,00	0,00
4.2		Wolne środki, o których mowa w art. 217 ust.2 pkt 6 ustawy	1 311 860,07	637 000,00	824 910,00
4.2.1		w tym na pokrycie deficytu budżetu	780 000,00	0,00	0,00
4.3		Kredyty, pożyczki, emisja papierów wartościowych	2 400 000,00	2 217 801,00	350 000,00
4.3.1		w tym na pokrycie deficytu budżetu	0,00	0,00	106 366,00
4.4		Inne przychody niezwiązane z zaciągnięciem długu	0,00	0,00	0,00
4.4.1		w tym na pokrycie deficytu budżetu	0,00	0,00	0,00
5	[5.1] + [5.2]	Rozchody budżetu	475 000,00	949 989,00	1 068 544,00
5.1		Spłaty rat kapitałowych kredytów i pożyczek oraz wykup papierów wartościowych	475 000,00	949 989,00	1 068 544,00
5.1.1		w tym łączna kwota przypadających na dany rok kwot wyłączeń określonych w: art. 243 ust. 3 pkt 1 u...	0,00	0,00	0,00
5.1.1.1		w tym kwota przypadających na dany rok kwot wyłączeń określonych w art. 243 ust. 3 pkt 1 ustawy...	0,00	337 989,00	243 634,00
5.2		Inne rozchody niezwiązane ze spłatą długu	0,00	0,00	0,00
6		Kwota długu	4 045 732,27	5 288 544,27	4 570 000,00

Wykonanie 2012	Prognoza 2013	Prognoza 2014	Prognoza 2015	Prognoza 2016	Prognoza 2017	Prognoza 2018	Prognoza 2019	Prognoza 2020
16 806 037,94	15 330 572,...	16 500 000,...	16 600 000,...	17 200 000,...	17 300 000,...	17 400 000,...	17 500 000,...	17 600 000,00
15 921 321,83	15 249 854,...	16 500 000,...	16 600 000,...	17 200 000,...	17 300 000,...	17 400 000,...	17 500 000,...	17 600 000,00
0,00	879 000,00	0,00	0,00	0,00	0,00	0,00	0,00	0,00
0,00	3 000,00	0,00	0,00	0,00	0,00	0,00	0,00	0,00
0,00	1 024 700,00	0,00	0,00	0,00	0,00	0,00	0,00	0,00
0,00	400 000,00	0,00	0,00	0,00	0,00	0,00	0,00	0,00
0,00	9 214 613,00	0,00	0,00	0,00	0,00	0,00	0,00	0,00
0,00	3 207 231,47	0,00	0,00	0,00	0,00	0,00	0,00	0,00
884 716,11	80 718,00	0,00	0,00	0,00	0,00	0,00	0,00	0,00
17 688,00	12 500,00	0,00	0,00	0,00	0,00	0,00	0,00	0,00
0,00	68 218,00	0,00	0,00	0,00	0,00	0,00	0,00	0,00
15 618 708,03	15 330 572,...	15 811 108,...	14 934 738,...	14 090 000,...	14 500 000,...	14 620 000,...	14 600 000,...	14 790 000,00
14 825 760,12	14 466 854,...	15 011 108,...	14 934 738,...	14 090 000,...	14 500 000,...	14 620 000,...	14 600 000,...	14 790 000,00
0,00	0,00	0,00	0,00	0,00	0,00	0,00	0,00	0,00
0,00	0,00	0,00	0,00	0,00	0,00	0,00	0,00	0,00
×	0,00	0,00	0,00	0,00	0,00	0,00	×	×
289 787,08	250 000,00	180 000,00	170 000,00	160 000,00	150 000,00	140 000,00	100 000,00	90 000,00
289 787,08	250 000,00	180 000,00	170 000,00	160 000,00	150 000,00	140 000,00	100 000,00	90 000,00
792 947,91	863 718,00	800 000,00	0,00	0,00	0,00	0,00	0,00	0,00
1 187 329,91	0,00	688 892,00	1 665 262,00	3 110 000,00	2 800 000,00	2 780 000,00	2 900 000,00	2 810 000,00
1 124 910,67	780 000,00	531 108,00	0,00	0,00	0,00	0,00	0,00	0,00
0,00	0,00	0,00	0,00	0,00	0,00	0,00	0,00	0,00
0,00	0,00	0,00	0,00	0,00	0,00	0,00	0,00	0,00
824 910,67	780 000,00	531 108,00	0,00	0,00	0,00	0,00	0,00	0,00
0,00	0,00	0,00	0,00	0,00	0,00	0,00	0,00	0,00
300 000,00	0,00	0,00	0,00	0,00	0,00	0,00	0,00	0,00
156 366,00	0,00	0,00	0,00	0,00	0,00	0,00	0,00	0,00
0,00	0,00	0,00	0,00	0,00	0,00	0,00	0,00	0,00
0,00	0,00	0,00	0,00	0,00	0,00	0,00	0,00	0,00
1 068 544,27	780 000,00	610 000,00	610 000,00	610 000,00	470 000,00	440 000,00	440 000,00	440 000,00
1 068 544,27	780 000,00	610 000,00	610 000,00	610 000,00	470 000,00	440 000,00	440 000,00	440 000,00
0,00	0,00	0,00	0,00	0,00	0,00	0,00	0,00	0,00
243 633,60	0,00	0,00	0,00	0,00	0,00	0,00	0,00	0,00
0,00	0,00	0,00	0,00	0,00	0,00	0,00	0,00	0,00
4 520 000,00	3 740 000,00	3 130 000,00	2 520 000,00	1 910 000,00	1 440 000,00	1 000 000,00	560 000,00	120 000,00

L.p.	Formuła	Wyszczególnienie	Wykonanie 2010	Wykonanie 2011	Plan 3 kw. 2012
6.1		Łączna kwota wyłączeń z ograniczeń długu określonych w art. 170 ust. 3 ufp z 2005 r. oraz w art...	0,00	0,00	0,00
6.1.1		- kwota wyłączeń z ograniczeń długu określonych w art. 170 ust. 3 ufp z 2005 r.	0,00	279 812,00	0,00
6.2	[6] / [1]	Wskaźnik zadłużenia do dochodów ogółem określony w art. 170 ufp z 2005 r., bez uwzględniani...	26,70%	31,36%	28,38%
6.3	([6] - [6.1]) / [1]	Wskaźnik zadłużenia do dochodów ogółem, o którym mowa w art. 170 ufp z 2005 r., po uwzględni...	26,70%	31,36%	28,38%
7		Kwota zobowiązań wynikających z przejęcia przez jednostkę samorządu terytorialnego zobowiązań po...	0,00	0,00	0,00
8		Relacja zrównoważenia wydatków bieżących, o której mowa w art. 242 ustawy	×	×	×
8.1	[1.1] - [2.1]	Różnica między dochodami bieżącymi a wydatkami bieżącymi	905 404,05	514 940,55	59 605,00
8.2	[1.1] + [4.1] +	Różnica między dochodami bieżącymi, powiększonymi o nadwyżkę budżetową określoną w...	2 217 264,12	1 151 940,55	884 515,00
9		Wskaźnik spłaty zobowiązań	×	×	×
9.1	[(2.1.1) + [2.1]	Wskaźnik planowanej łącznej kwoty spłaty zobowiązań, o której mowa w art. 169 ust. 1 ufp z 2...	4,27%	7,33%	8,81%
9.2	[(2.1.1) + [2.1]	Wskaźnik planowanej łącznej kwoty spłaty zobowiązań, o której mowa w art. 169 ust. 1 ufp z 2...	4,27%	7,33%	8,81%
9.3	[(2.1.1.) + [2.1]	Wskaźnik planowanej łącznej kwoty spłaty zobowiązań, o której mowa w art. 243 ust. 1 ustawy...	0,00%	0,00%	0,00%
9.4	[(2.1.1) + [2.1]	Wskaźnik planowanej łącznej kwoty spłaty zobowiązań, o której mowa w art. 243 ust. 1 ustawy...	4,27%	7,33%	8,81%
9.5		Kwota zobowiązań związku współtworzonego przez jednostkę samorządu terytorialnego przypadających...	0,00	0,00	0,00
9.6	[(2.1.1)+[2.1.	Wskaźnik planowanej łącznej kwoty spłaty zobowiązań, o której mowa w art. 243 ust. 1 ustawy...	4,27%	7,33%	8,81%
9.7	średnia z trze	Dopuszczalny wskaźnik spłaty zobowiązań określony w art. 243 ustawy, po uwzględnieniu wył...	0,00%	0,00%	0,00%
9.7.1	średnia z trze	Dopuszczalny wskaźnik spłaty zobowiązań określony w art. 243 ustawy, po uwzględnieniu wył...	0,00%	0,00%	0,00%
9.8	[9.6] - [9.7]	Informacja o spełnieniu wskaźnika spłaty zobowiązań określonego w art. 243 ustawy, po uwz...	TAK	TAK	TAK
9.8.1	[9.6] - [9.7.1]	Informacja o spełnieniu wskaźnika spłaty zobowiązań określonego w art. 243 ustawy, po uwz...	TAK	TAK	TAK
10		Przeznaczenie prognozowanej nadwyżki budżetowej, w tym na:	0,00	0,00	0,00
10.1		Splaty kredytów, pożyczek i wykup papierów wartościowych	0,00	0,00	0,00
11		Informacje uzupełniające o wybranych rodzajach wydatków budżetowych	×	×	×
11.1		Wydatki bieżące na wynagrodzenia i składki od nich naliczane	6 591 153,22	6 982 558,00	7 436 510,00
11.2		Wydatki związane z funkcjonowaniem organów jednostki samorządu terytorialnego	0,00	0,00	0,00
11.3	[11.3.1] + [11.3.2]	Wydatki objęte limitem art. 226 ust. 3 ustawy	0,00	140 000,00	385 000,00
11.3.1		bieżące	0,00	0,00	0,00
11.3.2		majątkowe	0,00	140 000,00	385 000,00
11.4		Wydatki inwestycyjne kontynuowane	0,00	0,00	0,00
11.5		Nowe wydatki inwestycyjne	0,00	0,00	0,00
11.6		Wydatki majątkowe w formie dotacji	0,00	0,00	0,00
12		Finansowanie programów, projektów lub zadań realizowanych z udziałem środków, o których mowa...	×	×	×
12.1		Dochody bieżące na programy, projekty lub zadania finansowane z udziałem środków, o których mowa...	0,00	0,00	147 243,21
12.1.1		- w tym środki określone w art. 5 ust. 1 pkt 2 ustawy	0,00	0,00	147 243,21
12.1.1.1		- w tym środki określone w art. 5 ust. 1 pkt 2 ustawy wynikające wyłącznie z zawartych umów na realiza...	0,00	0,00	0,00
12.2		Dochody majątkowe na programy, projekty lub zadania finansowane z udziałem środków, o których...	0,00	0,00	0,00

Wykonanie 2012	Prognoza 2013	Prognoza 2014	Prognoza 2015	Prognoza 2016	Prognoza 2017	Prognoza 2018	Prognoza 2019	Prognoza 2020
0,00	0,00	0,00	0,00	0,00	0,00	0,00	0,00	0,00
0,00	0,00	0,00	0,00	0,00	0,00	0,00	0,00	0,00
26,90%	24,40%	18,97%	15,18%	11,10%	8,32%	5,75%	3,20%	0,68%
26,90%	24,40%	18,97%	15,18%	11,10%	8,32%	5,75%	3,20%	0,68%
0,00	0,00	0,00	0,00	0,00	0,00	0,00	0,00	0,00
x	x	x	x	x	x	x	x	x
1 095 561,71	783 000,00	1 488 892,00	1 665 262,00	3 110 000,00	2 800 000,00	2 780 000,00	2 900 000,00	2 810 000,00
1 920 472,38	1 563 000,00	2 020 000,00	1 665 262,00	3 110 000,00	2 800 000,00	2 780 000,00	2 900 000,00	2 810 000,00
x	x	x	x	x	x	x	x	x
8,08%	6,72%	4,79%	4,70%	4,48%	3,58%	3,33%	3,09%	3,01%
8,08%	6,72%	4,79%	4,70%	4,48%	3,58%	3,33%	3,09%	3,01%
0,00%	0,00%	0,00%	0,00%	0,00%	0,00%	0,00%	0,00%	0,00%
8,08%	6,72%	4,79%	4,70%	4,48%	3,58%	3,33%	3,09%	3,01%
0,00	0,00	0,00	0,00	0,00	0,00	0,00	0,00	0,00
8,08%	6,72%	4,79%	4,70%	4,48%	3,58%	3,33%	3,09%	3,01%
0,00%	3,14%	2,87%	4,86%	8,08%	12,38%	14,76%	16,75%	16,24%
0,00%	5,22%	4,96%	6,94%	8,08%	12,38%	14,76%	16,75%	16,24%
TAK	NIE	NIE	TAK	TAK	TAK	TAK	TAK	TAK
TAK	NIE	TAK	TAK	TAK	TAK	TAK	TAK	TAK
0,00	0,00	688 892,00	1 665 262,00	3 110 000,00	2 800 000,00	2 780 000,00	2 900 000,00	2 810 000,00
0,00	0,00	0,00	0,00	0,00	0,00	0,00	0,00	0,00
x	x	x	x	x	x	x	x	x
7 342 545,73	7 294 030,00	7 250 000,00	7 300 000,00	7 350 000,00	7 380 000,00	7 500 000,00	7 700 000,00	7 900 000,00
0,00	0,00	0,00	0,00	0,00	0,00	0,00	0,00	0,00
508 966,25	415 049,47	0,00	0,00	0,00	0,00	0,00	0,00	0,00
120 551,29	138 049,47	0,00	0,00	0,00	0,00	0,00	0,00	0,00
388 414,96	277 000,00	0,00	0,00	0,00	0,00	0,00	0,00	0,00
0,00	277 000,00	0,00	0,00	0,00	0,00	0,00	0,00	0,00
0,00	566 718,00	0,00	0,00	0,00	0,00	0,00	0,00	0,00
0,00	20 000,00	0,00	0,00	0,00	0,00	0,00	0,00	0,00
x	x	x	x	x	x	x	x	x
138 475,29	138 049,47	0,00	0,00	0,00	0,00	0,00	0,00	0,00
138 475,29	138 049,47	0,00	0,00	0,00	0,00	0,00	0,00	0,00
0,00	0,00	0,00	0,00	0,00	0,00	0,00	0,00	0,00
0,00	0,00	0,00	0,00	0,00	0,00	0,00	0,00	0,00

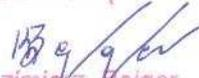
	Formuła	Wyszczególnienie	Wykonanie 2010	Wykonanie 2011	Plan 3 kw. 2012
2.1		- w tym środki określone w art. 5 ust. 1 pkt 2 ustawy	0,00	1 372 531,00	704 029,00
2.1.1		- w tym środki określone w art. 5 ust. 1 pkt 2 ustawy wynikające wyłącznie z zawartych umów na...	0,00	0,00	0,00
3		Wydatki bieżące na programy, projekty lub zadania finansowane z udziałem środków, o których mowa...	0,00	0,00	0,00
3.1		- w tym finansowane środkami określonymi w art. 5 ust. 1 pkt 2 ustawy	0,00	0,00	0,00
3.2		Wydatki bieżące na realizację programu, projektu lub zadania wynikające wyłącznie z zawartych umó...	0,00	0,00	0,00
4		Wydatki majątkowe na programy, projekty lub zadania finansowane z udziałem środków, o których...	0,00	0,00	0,00
4.1		- w tym finansowane środkami określonymi w art. 5 ust. 1 pkt 2 ustawy	0,00	0,00	0,00
4.2		Wydatki majątkowe na realizację programu, projektu lub zadania wynikające wyłącznie z zawart...	0,00	0,00	0,00
		Kwoty dotyczące przejęcia i spłaty zobowiązań po samodzielnych publicznych zakładach opieki zdrowot...	x	x	x
1		Kwota zobowiązań wynikających z przejęcia przez jednostkę samorządu terytorialnego zobowiązań po...	0,00	0,00	0,00
2		Dochody budżetowe z tytułu dotacji celowej z budżetu państwa, o której mowa w art. 196 ustawy z...	0,00	0,00	0,00
3		Wysokość zobowiązań podlegających umorzeniu, o którym mowa w art. 190 ustawy o działalności lecznic...	0,00	0,00	0,00
4		Wydatki na spłatę przejętych zobowiązań samodzielnego publicznego zakładu opieki zdrowot...	0,00	0,00	0,00
5		Wydatki na spłatę przejętych zobowiązań samodzielnego publicznego zakładu opieki zdrowot...	0,00	0,00	0,00
6		Wydatki na spłatę zobowiązań samodzielnego publicznego zakładu opieki zdrowotnej przejętych d...	0,00	0,00	0,00
7		Wydatki bieżące na pokrycie ujemnego wyniku finansowego samodzielnego publicznego zakładu o...	0,00	0,00	0,00
		Dane uzupełniające o długi i jego spłacie	x	x	x
1		Spłaty rat kapitałowych oraz wykup papierów wartościowych, o których mowa w pkt. 5.1., wynikaj...	0,00	0,00	0,00
2		Kwota długu, którego planowana spłata dokona się z wydatków budżetu	0,00	0,00	0,00
3		Wydatki zmniejszające dług, w tym	0,00	0,00	0,00
3.1		spłata zobowiązań wymagalnych z lat poprzednich, innych niż w pkt 14.3.3	0,00	0,00	0,00
3.2		związane z umowami zaliczanymi do tytułów dłużnych wliczanych w państwowy dług publiczny	0,00	0,00	0,00
3.3		wypłaty z tytułu wymagalnych poręczeń i gwarancji	0,00	0,00	0,00
4		Wynik operacji niekasowych wpływających na kwotę długu (m.in. umorzenia, różnice kursowe)	0,00	0,00	0,00

PRZEWODNICZĄCY RADY

Kazimierz Bejger
Kazimierz Bejger

Wykonanie 2012	Prognoza 2013	Prognoza 2014	Prognoza 2015	Prognoza 2016	Prognoza 2017	Prognoza 2018	Prognoza 2019	Prognoza 2020
867 028,11	0,00	0,00	0,00	0,00	0,00	0,00	0,00	0,00
0,00	0,00	0,00	0,00	0,00	0,00	0,00	0,00	0,00
138 475,29	138 049,47	0,00	0,00	0,00	0,00	0,00	0,00	0,00
138 475,29	138 049,47	0,00	0,00	0,00	0,00	0,00	0,00	0,00
0,00	0,00	0,00	0,00	0,00	0,00	0,00	0,00	0,00
0,00	0,00	0,00	0,00	0,00	0,00	0,00	0,00	0,00
0,00	0,00	0,00	0,00	0,00	0,00	0,00	0,00	0,00
0,00	0,00	0,00	0,00	0,00	0,00	0,00	0,00	0,00
0,00	0,00	0,00	0,00	0,00	0,00	0,00	0,00	0,00
x	x	x	x	x	x	x	x	x
0,00	0,00	0,00	0,00	0,00	0,00	0,00	0,00	0,00
0,00	0,00	0,00	0,00	0,00	0,00	0,00	0,00	0,00
0,00	0,00	0,00	0,00	0,00	0,00	0,00	0,00	0,00
0,00	0,00	0,00	0,00	0,00	0,00	0,00	0,00	0,00
0,00	0,00	0,00	0,00	0,00	0,00	0,00	0,00	0,00
0,00	0,00	0,00	0,00	0,00	0,00	0,00	0,00	0,00
0,00	0,00	0,00	0,00	0,00	0,00	0,00	0,00	0,00
0,00	0,00	0,00	0,00	0,00	0,00	0,00	0,00	0,00
0,00	0,00	0,00	0,00	0,00	0,00	0,00	0,00	0,00
x	x	x	x	x	x	x	x	x
0,00	780 000,00	610 000,00	610 000,00	610 000,00	470 000,00	440 000,00	440 000,00	440 000,00
0,00	0,00	0,00	0,00	0,00	0,00	0,00	0,00	0,00
0,00	0,00	0,00	0,00	0,00	0,00	0,00	0,00	0,00
0,00	0,00	0,00	0,00	0,00	0,00	0,00	0,00	0,00
0,00	0,00	0,00	0,00	0,00	0,00	0,00	0,00	0,00
0,00	0,00	0,00	0,00	0,00	0,00	0,00	0,00	0,00
0,00	0,00	0,00	0,00	0,00	0,00	0,00	0,00	0,00
0,00	0,00	0,00	0,00	0,00	0,00	0,00	0,00	0,00

PRZEWODNICZĄCY RADY


Kazimierz Vejger

